

4. Ausflug News Plug-In

- **Steuert die Ausgabe von Meldungen & Veranstaltungen im Front-End**
 - Plug-In wird von Administratoren gesetzt (Anfragen an it-service@h-da.de)
 - Generiert Listenansicht (Meldungen oder Veranstaltungen)
 - Konfigurationen:
 - Sortierfunktion
 - Sortierung (asc und desc)
 - Ausgabe nach Kategorien (Boolsche Operatoren)
 - Angaben zum Datenbestand, d.h. welche Meldungs- und Veranstaltungsordner werden berücksichtigt

1
2
3
4
5
6
7

4. Ausflug News Plug-In: Ausgabemodus

1

2

3

4

5

6

7

Ausgewähltes Plug-In

Nachrichten-System

Erweiterungsoptionen

Einstellungen Weitere Einstellungen Vorlage

Ausgabemodus wählen

Listenansicht (ohne die Detailansicht zu überschreiben) ▾

Listenansicht (ohne die Detailansicht zu überschreiben)

Detailansicht

Datumsmenü

SUCHE

Suchformular

Suchergebnis

ANDERE

Kategorien

Tag

Month view

Veranstaltungen

Studierende international

Alumni

Forschung

Meldungen oder
Veranstaltungen

Veranstaltungen

4. Ausflug News Plug-In: Sortierung

1

2

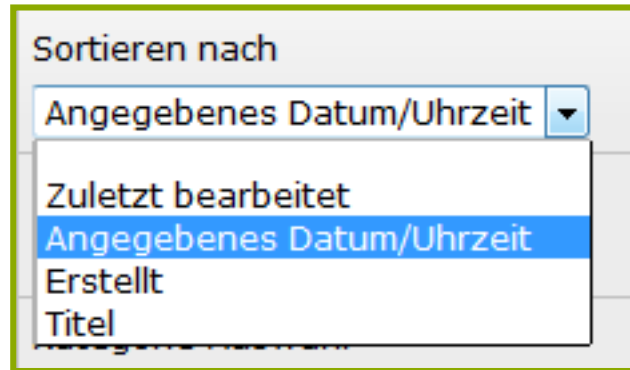
3

4

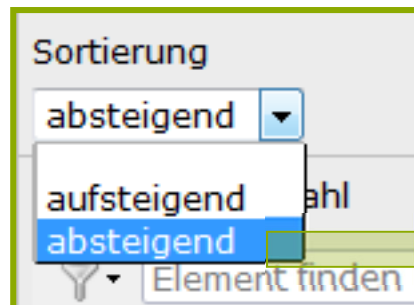
5

6

7



Meldungen oder
Veranstaltungen



Meldungen oder
Veranstaltungen

4. Ausflug News Plug-In: Kategorien

1

2

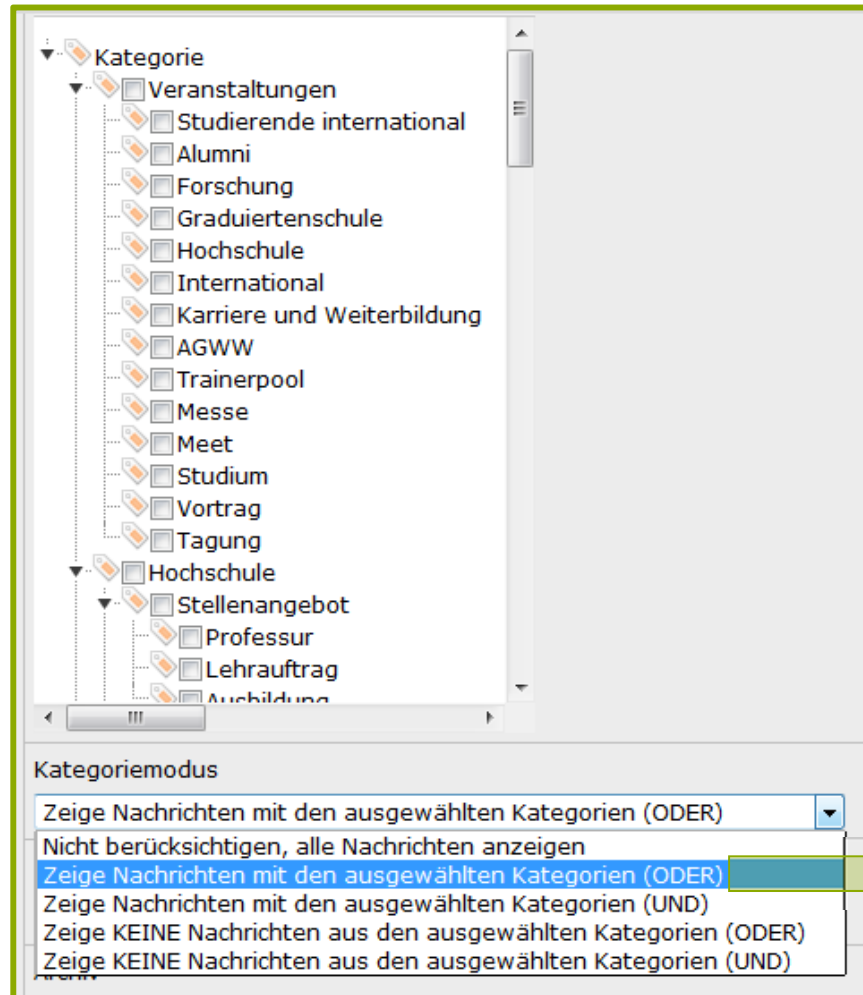
3

4

5

6

7



Meldungen oder
Veranstaltungen

4. Ausflug News Plug-In: Archiv/ Zeitlimit

Archiv

Nur aktive (nicht archiviert) ▼

keine Einschränkung

Nur aktive (nicht archiviert)

Archivierte

Meldungen oder
Veranstaltungen

Zeitlimit

Oberes Zeiteinschränkung: Artikel vor dem angegebenen Datum

Meldungen oder
Veranstaltungen

Zeitlimit: +Tage
ab Datum & Zeit

Meldungen oder Veranstaltungen
Zeitlimit: +Tage vor Datum & Zeit

4. News Plug-In Reiter „Allgemein“

Top-Nachrichten
keine Einschränkung ▼

Ausgangspunkt:

Webdienste

Webdienste [16823]

Seite

Rekursiv:
0 Ebenen (nur die ausgewählte Seite) ▼

Nachrichten- und
Veranstaltungsordner können
beliebig über den Ausgangspunkt
eingebunden werden.

1
2
3
4
5
6
7

4. News Plug-In Reiter „EventNews“

1
2
3
4
5
6
7

