

h\_da

### 3. Einstieg in TYP03

Ivonne Nordhausen  
IT-Dienste- und  
Anwendungen  
Darmstadt

# TYP03 Einstieg

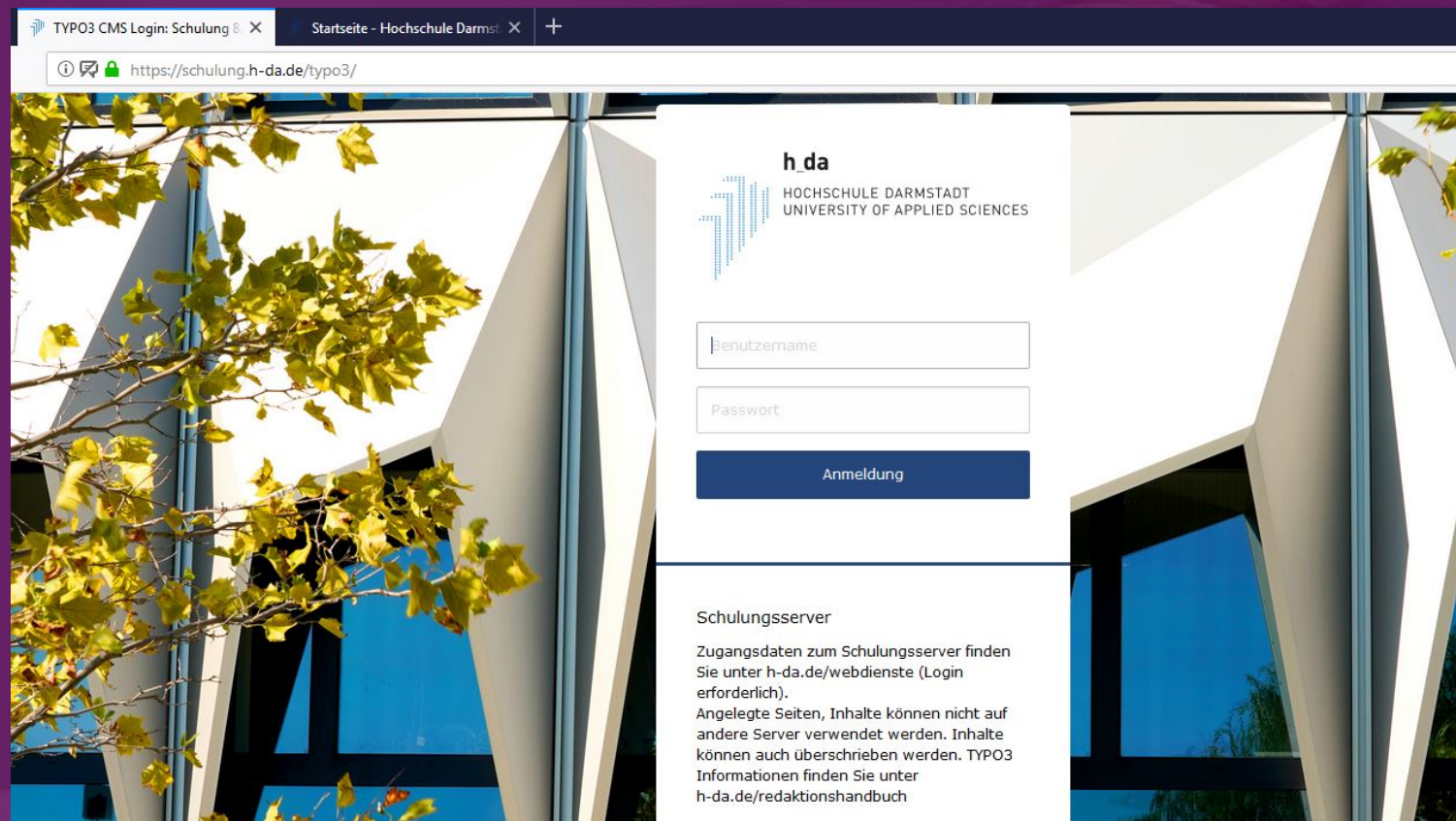
- TYP03 ist ein webbasiertes Content-Management-System (CMS)
- TYP03 wird über den Browser aufgerufen und die Bearbeitung erfolgt im Browser => Empfehlung: Chrome und FireFox

## Zugang

- Zentral: <https://h-da.de/typo3>
- Fachbereich/ Institut: fachbereichXY.h-da.de/typo3
- Zugangsdaten: h\_da Benutzerkennung

h\_da

# TYPO3 Login



TYPO3 CMS Login: Schulung 8 X Startseite - Hochschule Darmst X +

https://schulung.h-da.de/typo3/

**h\_da**  
HOCHSCHULE DARMSTADT  
UNIVERSITY OF APPLIED SCIENCES

Benutzername

Passwort

Anmeldung

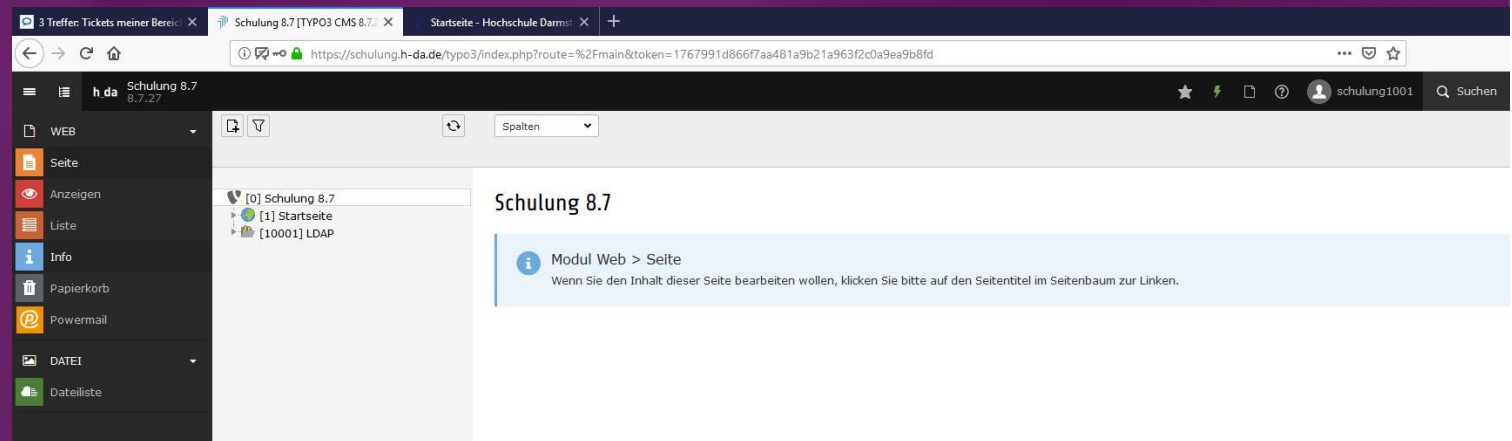
**Schulungsserver**

Zugangsdaten zum Schulungsserver finden Sie unter [h-da.de/webdienste](https://h-da.de/webdienste) (Login erforderlich).

Angelegte Seiten, Inhalte können nicht auf andere Server verwendet werden. Inhalte können auch überschrieben werden. TYPO3 Informationen finden Sie unter [h-da.de/redaktionshandbuch](https://h-da.de/redaktionshandbuch)



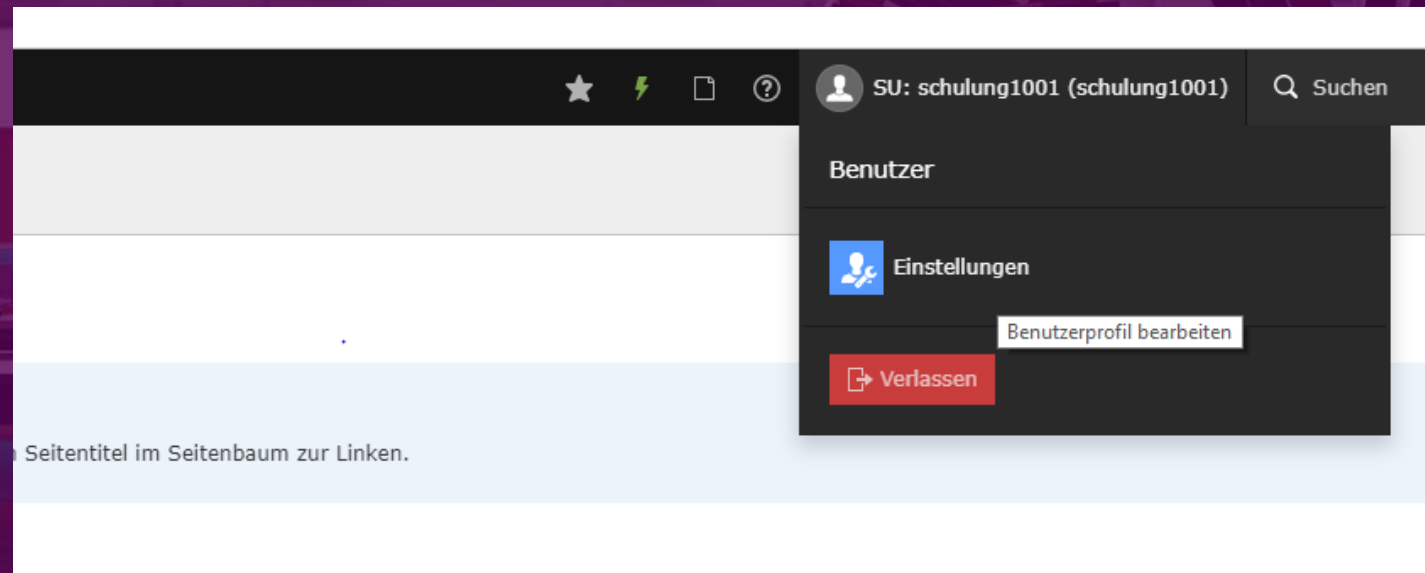
# TYPO3 Login



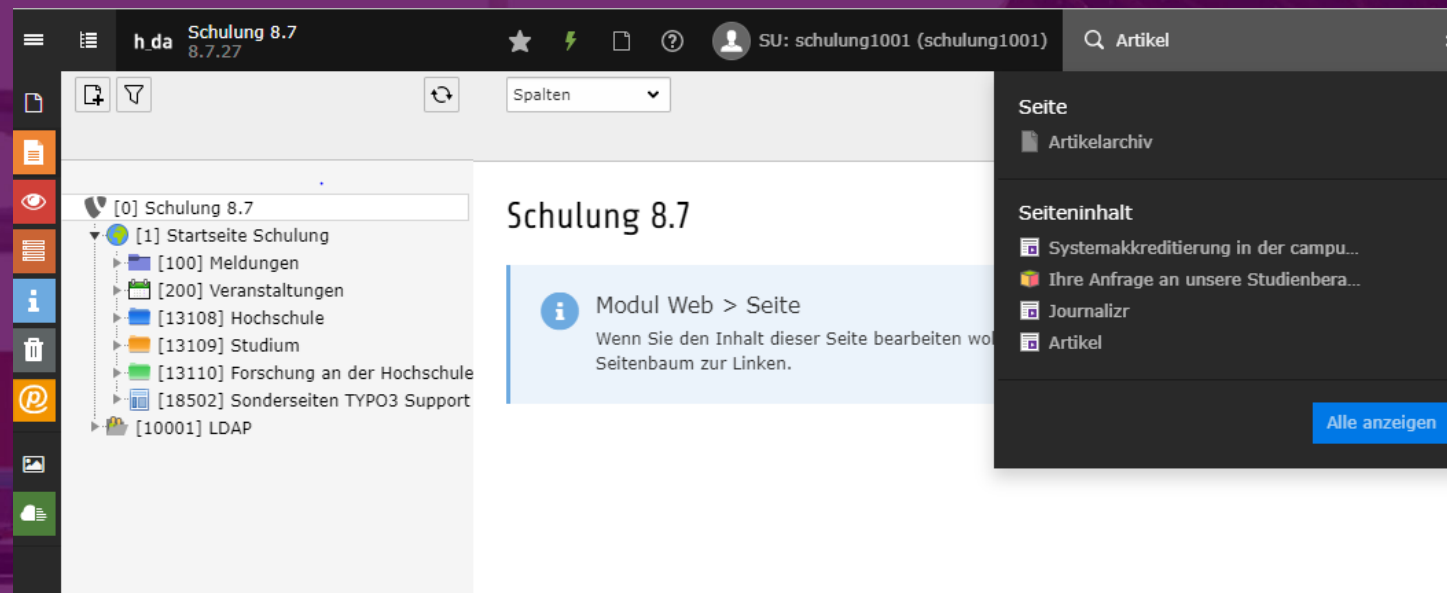
- Modulbereich
- Seitenbereich
- Inhaltsbereich

# TYP03 Backend - Userbereich

- Einstellung der persönlichen Daten
- Einstellungen für die Startansicht

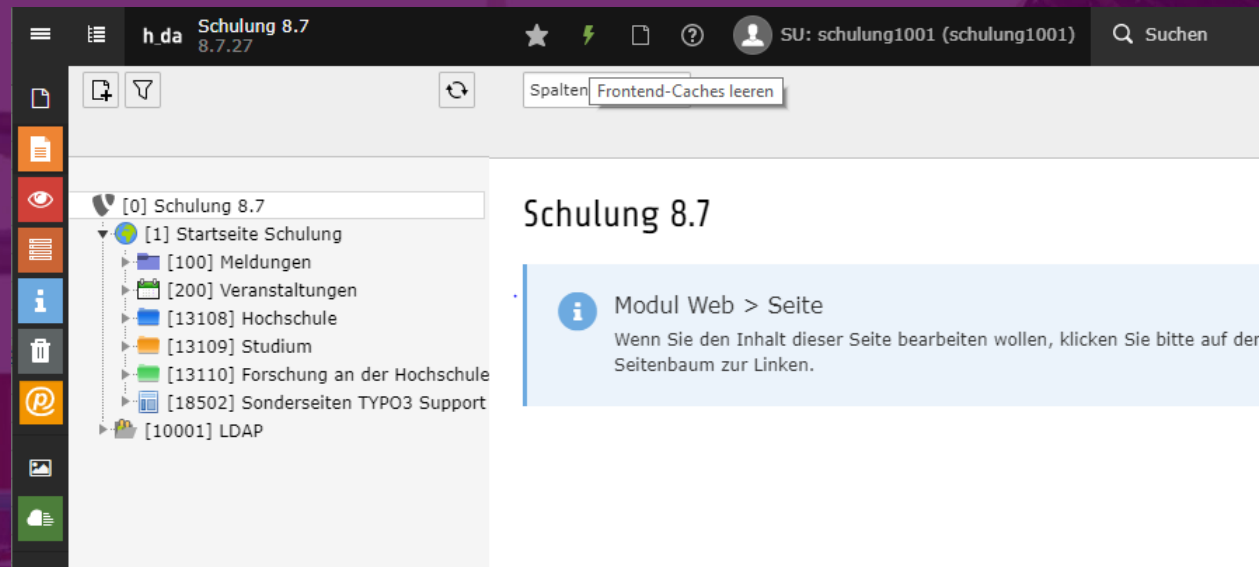


# TYPO3 Backend - Suche



- Volltextsuche über TYPO3 Backend
- Direktes Editieren aus dem Suchergebnis

# TYPO3 Backend - Cache



- Blitzsymbol „Cache leeren“
- löscht den Front-End Cache, sinnvoll bei
  - Datensätze
  - News
  - Plug-Ins

# TYP03 Backend - Lesezeichen

The screenshot shows the TYP03 Backend user interface. At the top, a dark header bar contains the h\_da logo, the text 'Schulung 8.7 8.7.27', and a user profile section with a star icon, a lightning bolt, a document icon, a question mark, and the text 'SU: schulung1001 (schulung1001)'. A search bar with the text 'Suchen' is on the right. Below the header, a vertical sidebar on the left contains icons for file management, viewing, and other functions. The main content area is titled 'Benutzereinstellungen' and has a 'Speichern' button at the top left. It features three tabs: 'Persönliche Daten', 'Passwort', and 'Beim Start'. The 'Persönliche Daten' tab is active, showing fields for 'Ihr Name' (filled with 'schulung1001') and 'Ihre E-Mail-Adresse' (filled with 'webdienste@h-da.de'). Below these fields is a checkbox labeled 'Mich per E-Mail benachrichtigen, wenn sich jemand mit meinem Konto anmeldet'. A tooltip titled 'Lesezeichen' is displayed over the user profile section, containing the text: 'Dieses Menü zeigt von Ihnen angelegte Lesezeichen an. Sie haben noch keine Lesezeichen hinzugefügt, können das aber mit einem Mausklick auf das Lesezeichensymbol ☆ tun, das auf jeder Seite des Backends vorhanden ist.'



# TYP03 Backend - Verlauf

The screenshot displays the TYPO3 Backend interface for user settings. The main content area is titled 'Benutzereinstellungen' and contains two tabs: 'Persönliche Daten' (selected) and 'Passwort'. Under 'Persönliche Daten', there are fields for 'Ihr Name' (schulung1001) and 'Ihre E-Mail-Adresse' (webdienste@h-da.de). Below these fields is a checkbox for 'Mich per E-Mail benachrichtigen, wenn sich jemand mit meinem Konto anmeldet'. The right sidebar shows a list of 'Kürzlich verwendete Dokumente' (Recently used documents), including 'Artikel zur Schulung', '[Kein Titel]', 'News', 'News als externer Link', 'Ich bin eine Nachricht', 'Meldungen', 'News', and 'Mister X'. The top navigation bar includes the h\_da logo, 'Schulung 8.7', a search bar, and a user profile icon.